

保存版

「オンライン帰りの会」

Microsoft Teamsの使用方法



新宿区立愛日小学校



ログインしたらMicrosoft Teamsをダブルクリック

※開きにくい場合はスタートメニューから
入ってください。



※絵柄は見本と異なることがあります

やったね！

ここまでたどり着いてくれてありがとう。Teams へようこそ。

ここはあなたのスペースです。クラスで「手をあげて」グループに質問を投げかけたり、宿題を提出したり、積極的に情報共有しましょう。

※「OK」という表記の時もあります

さあ、はじめよう！

※この操作はTeamsを初めて開いた時のみ必要

チーム



あなたのチーム

5-2 落合第四小学校-5年2組

一般

5 落合第四小学校-5年

※絵柄は見本と異なることがあります

チームが表示されます。チームは、チームワークをトピック、部門、またはプロジェクト別に整理するチャンネルで構成されます。

•••••



みんなやあよう

返信

矢野 真希子 昨日 16:47
みんなでTeamsやってみよう

📅 5月21日 木 9:30
5月21日 木 9:30

新着メッセージ 252 件の返信、送受信: 真希子、YU UYEN、那知、あまひ 悠希

上野 真大 10:16

はい

返信

※この操作はTeamsを初めて開いた時のみ必要

👤 チームに参加、またはチームを...

チーム

あなたのチーム

高台第四小学校-5年2組

一般

高台第四小学校-5年



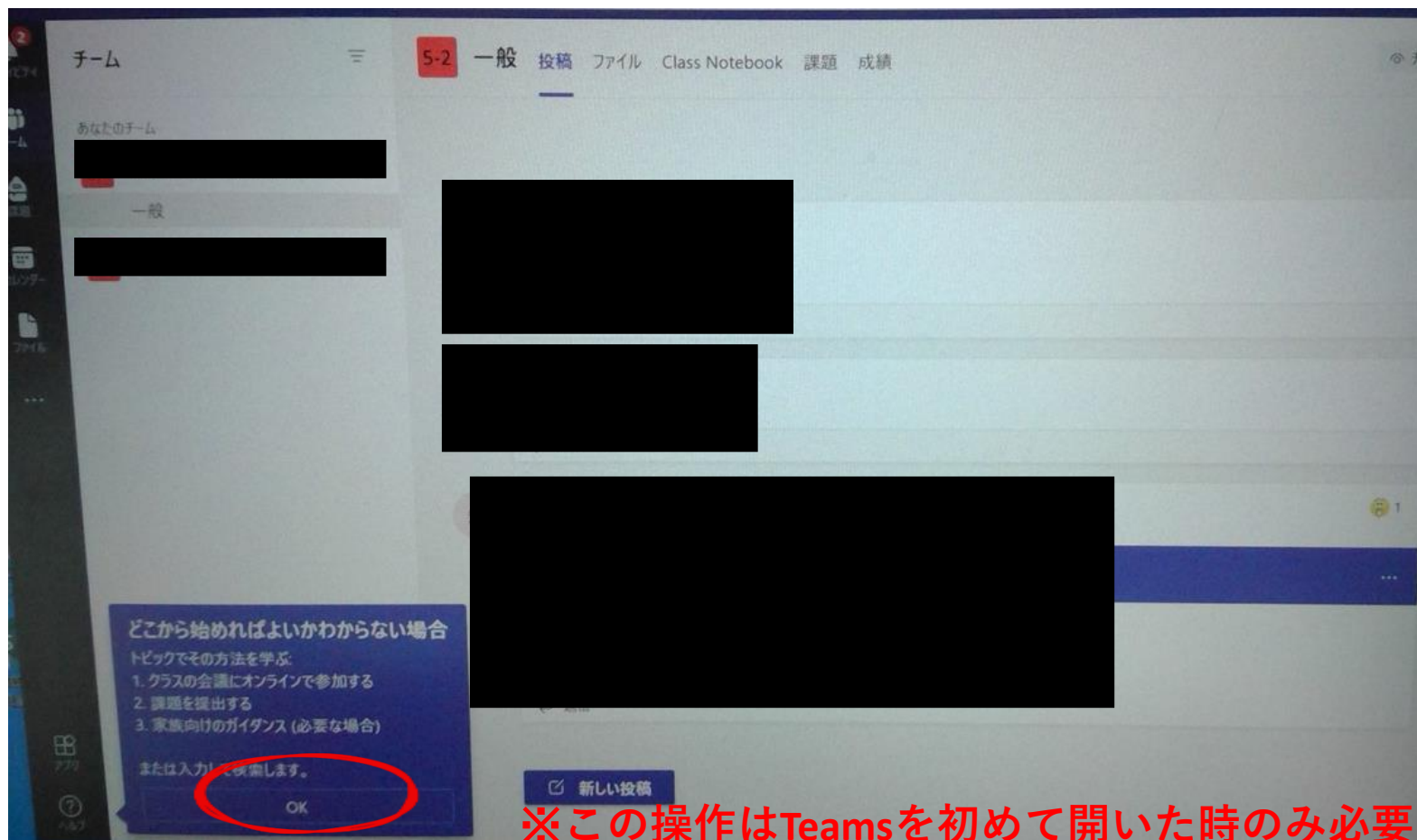
Microsoft Teams へようこそ!

Teams が Office と一緒にインストールされました。共同ワークスペースを作成して、自分と仕事仲間が、チャット、会議、ファイル共有、Office アプリを利用して、1 か所で作業を完了させることができます。

始めましょう!

※この操作はTeamsを初めて開いた時のみ必要

チームに参加、またはチームを...



検索

井

—

□

×

お知らせ

チーム

⚙️

👤 チームに参加/チームを作成

チーム

あなたのチーム

課題

カレンダー

ファイル

...

3-2

落合第四小学校-3年2組

「カレンダー」を選択

アプリ

ヘルプ

📱

11:25

カレンダー

+ 新しい会議

今日 < > 2021年5月

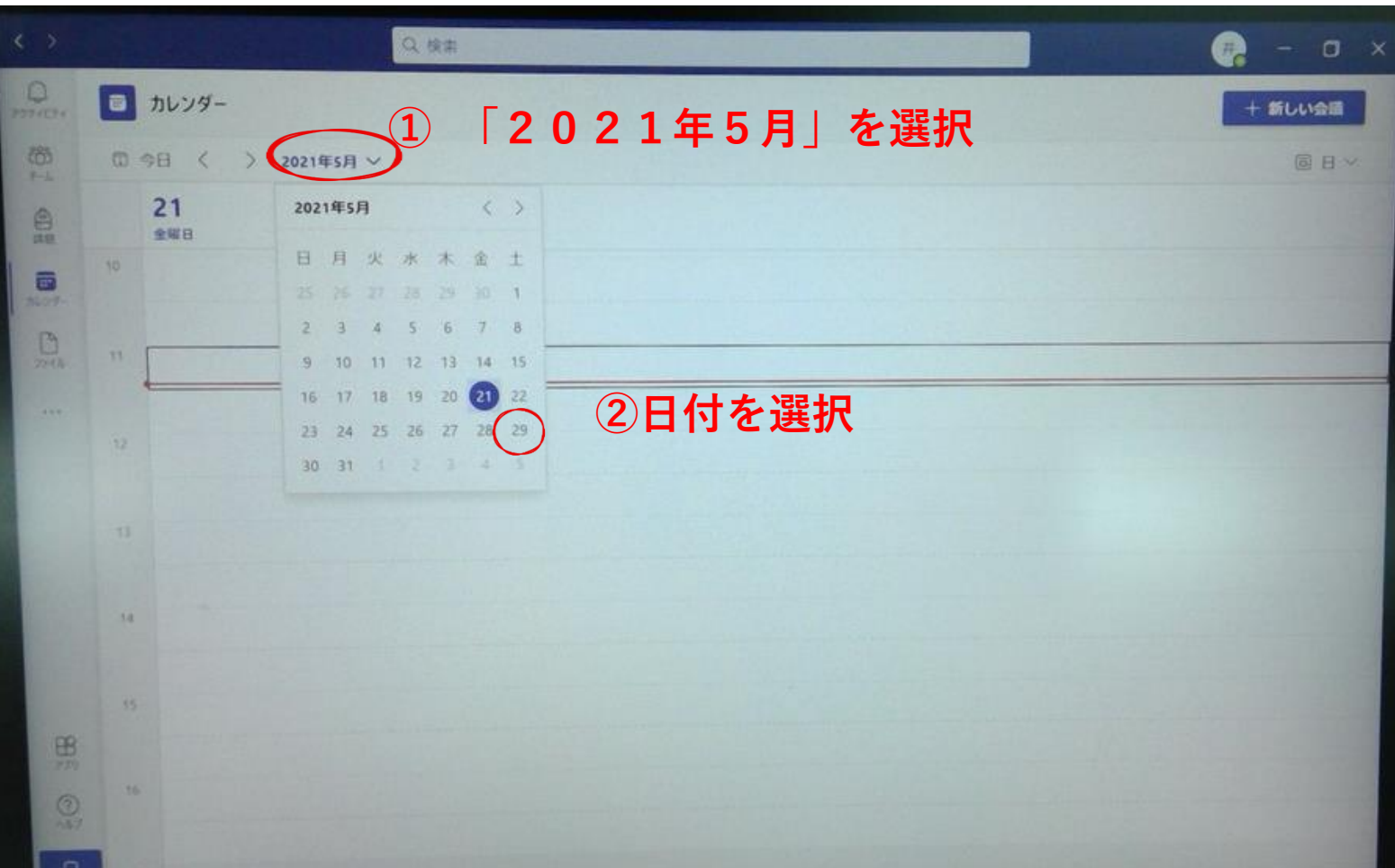
稼働日

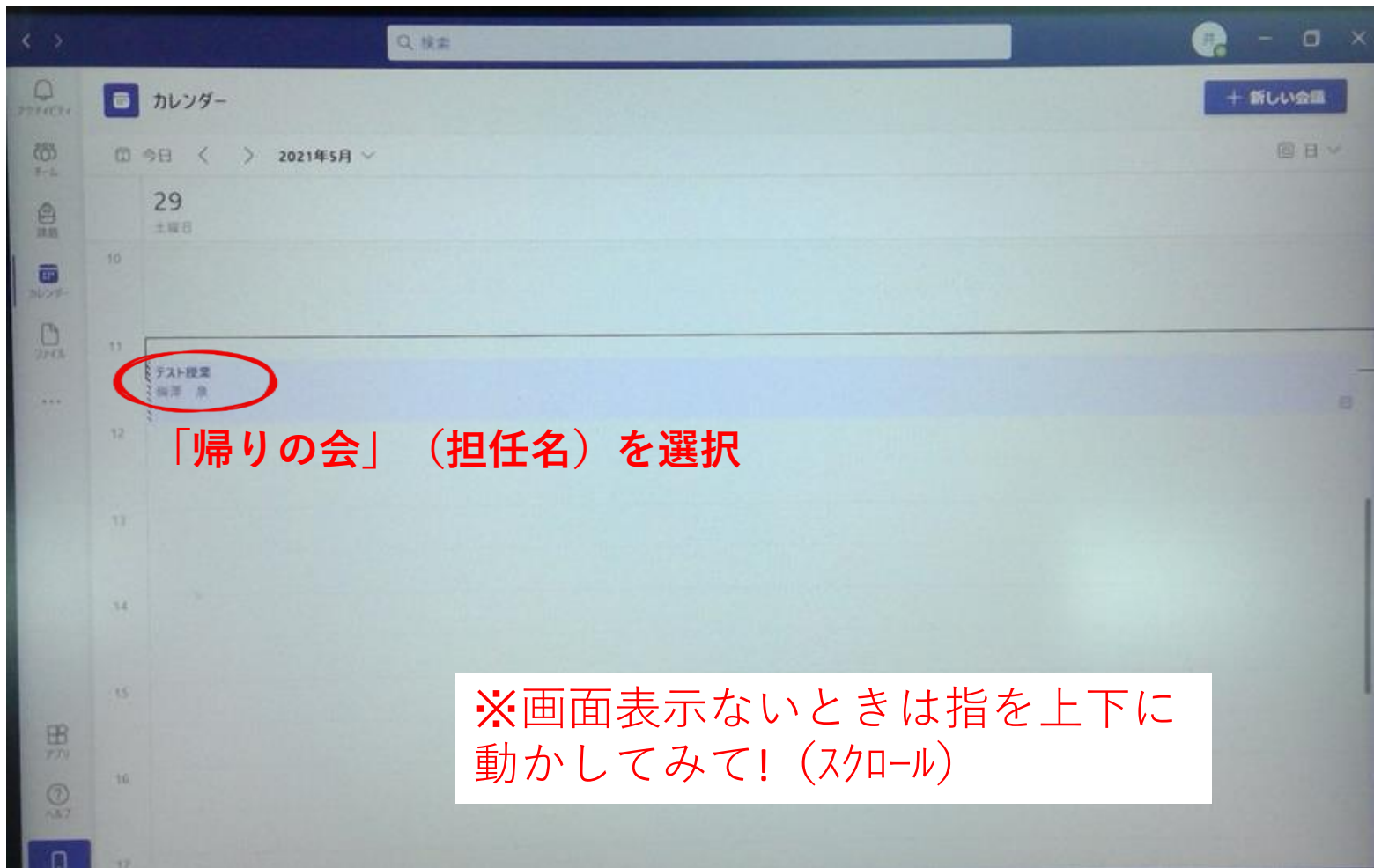
日

稼働日

週

「稼働日」を選択したうえで「日」を選択





パターン 1

※画面表示が違う場合があるため注意!

個人用の予定表

テスト授業

2021年5月29日 11:15 - 12:00

参加

出欠確認 ▼

「参加」を選択

→ <https://teams.microsoft.com/j/meetup-join...>

落合第四小学校・3年2組 > 一般

参加者とチャットする

検索

テスト授業 チャット 詳細

「参加」を選択

参加

閉じる

出欠確認

リンクをコピー

出欠確認

2021年5月29日 11:15 - 12:00

落合第四小学校・3年2組 一般

梅澤 泉
開催者

パターン2

※画面表示が違う場合があるため注意!

Microsoft Teams 会議

コンピューターまたはモバイルアプリ
会議に参加するにはここをクリック

[詳細情報ヘルプ](#) | [会議のオプション](#)

ビデオと音声のオプションを選択してください

②ここをクリック
(音がでないようにする)

🔇 背景フィルター




コンピューターの音声

①



PC のマイクとスピーカー



電話の音声



部屋の音声

②一番左に設定

(音がでないようにする)



音声を使用しない

③

キャンセル

今すぐ参加

会議が始まると、あなたが待機していることを参加者に通知します。

カメラはオフになっています

マイク 背景フィルター

コンピューターの音声

PC のマイクとスピーカー



電話の音声

部屋の音声

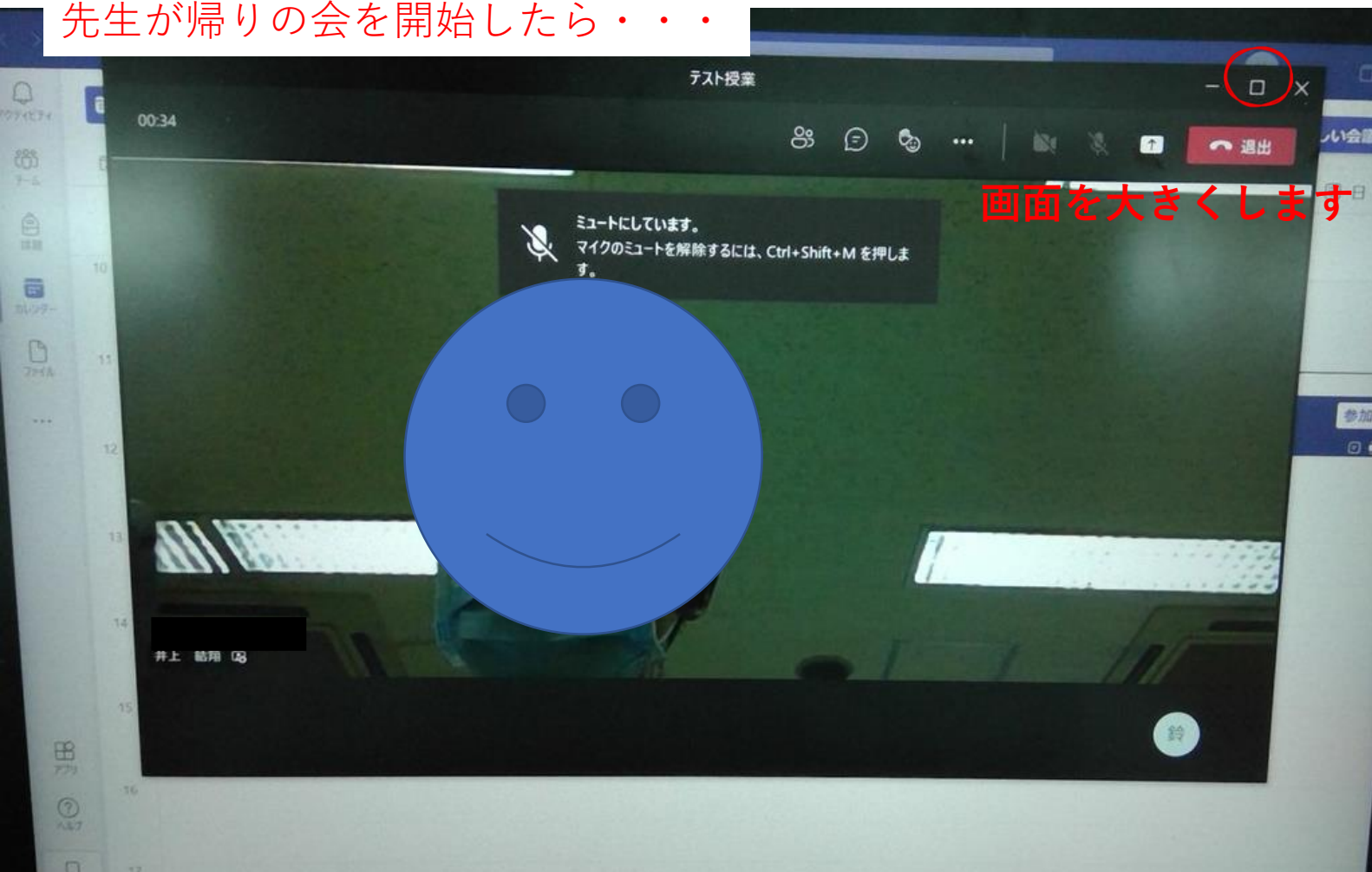
音声を 사용하지 ない

キャンセル

今すぐ参加

先生が「帰りの会」を開くまでしばらく待ちます

先生が帰りの会を開始したら・・・



画面を大きくします



退出



ミュートになっています。

マイクのミュートを解除するには、Ctrl+Shift+M を押します。

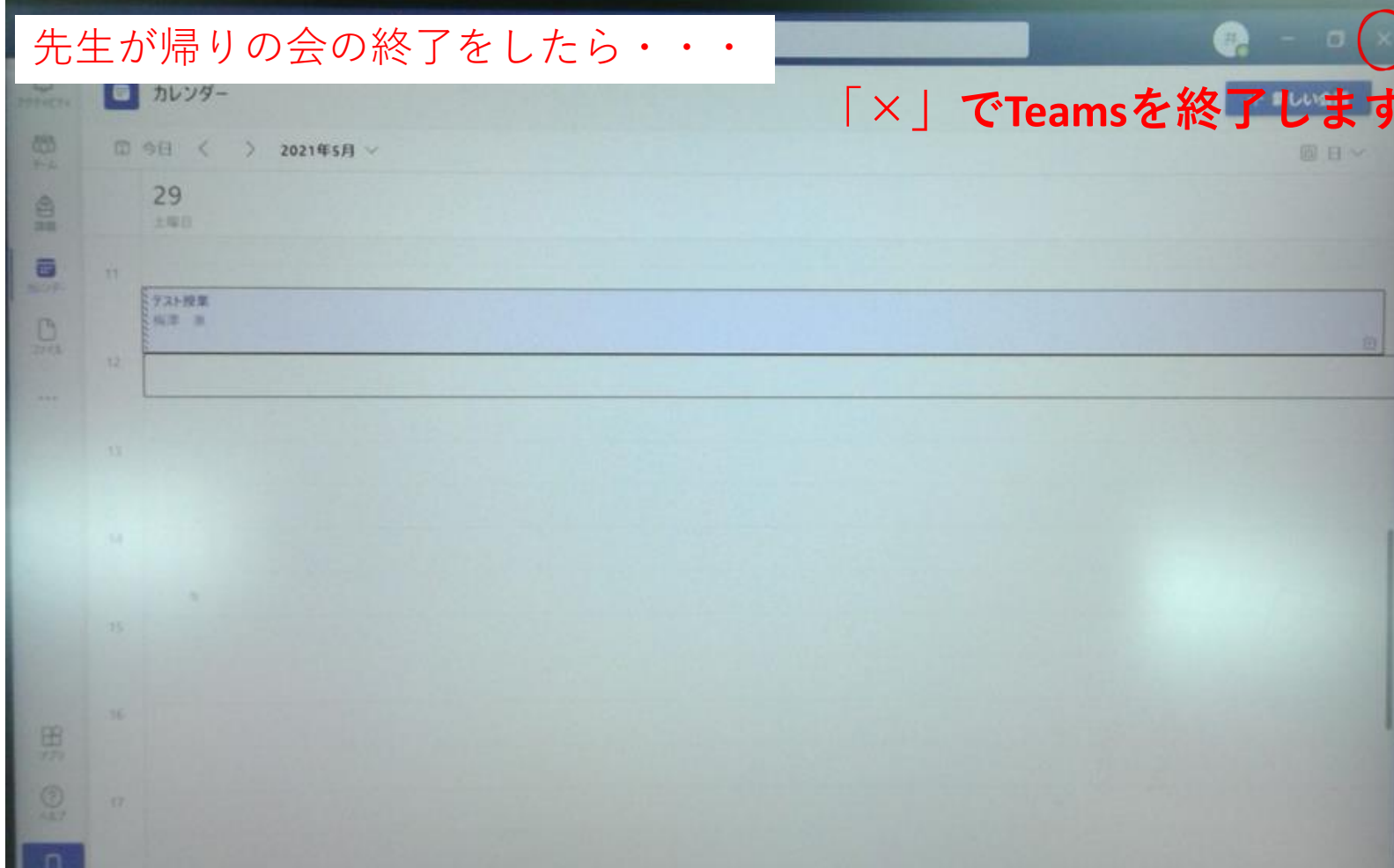
担任の先生の帰りの会が始まります。

※帰りの会の最中は画面は触らないで!

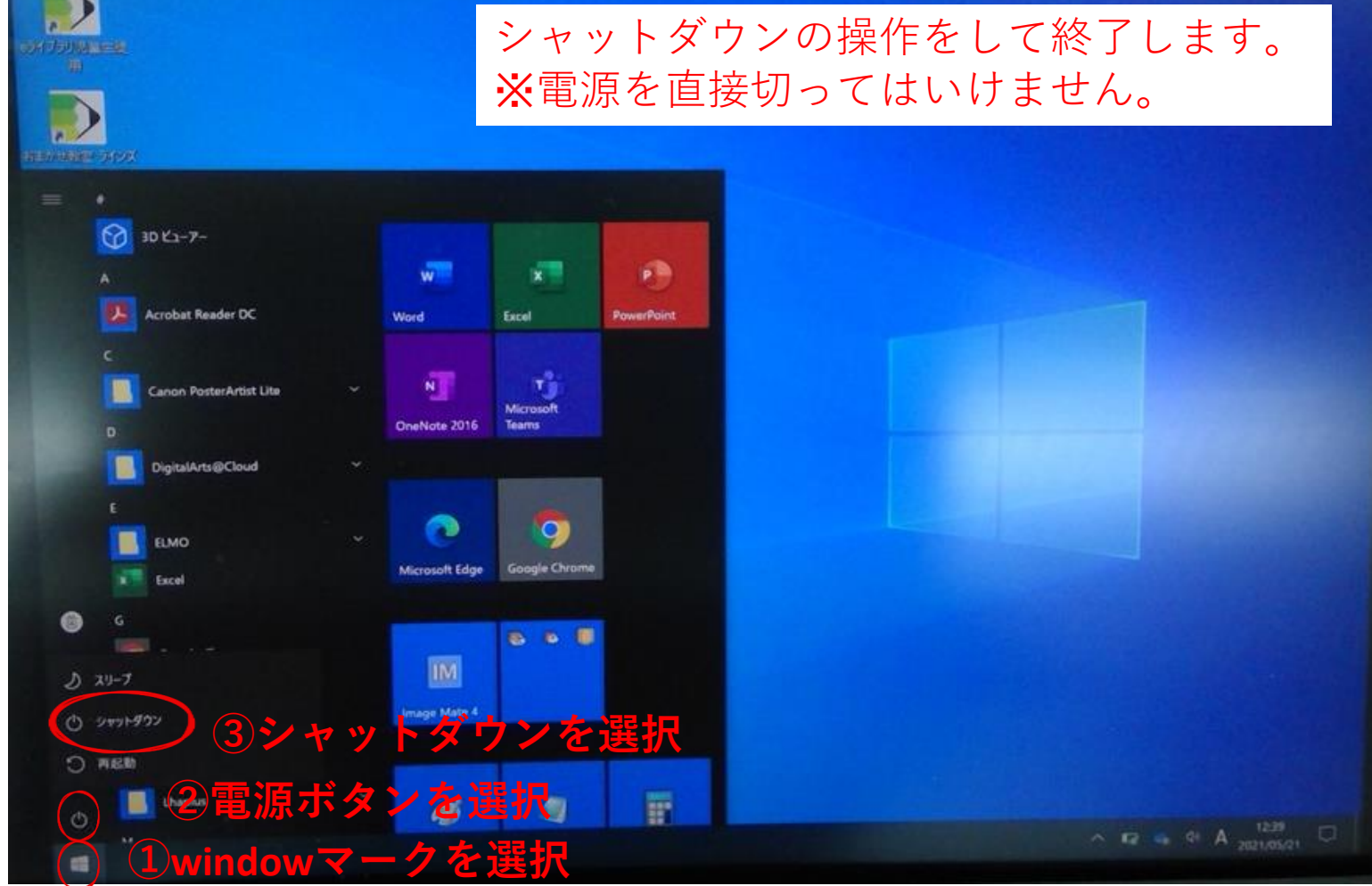


先生が帰りの会の終了をしたら・・・

「×」でTeamsを終了します



シャットダウンの操作をして終了します。
※電源を直接切ってはいけません。



参考



Alphabet

Aa [ei] エイ	Bb [bi:] ビー	Cc [si:] スイ	Dd [di:] ティ
Ee [i:] イー	Ff [ef] エフ	Gg [dʒi:] ジー	Hh [eitʃ] エイフ
Ii [ai] アイ	Jj [dʒei] ジェイ	Kk [kei] ケイ	Ll [el] エル
Mm [em] エム	Nn [en] エヌ	Oo [ou] オウ	Pp [pi:] ピー
Qq [kju:] キュー	Rr [ar] アー	Ss [es] エス	Tt [ti:] ティー
Uu [ju:] ユー	Vv [vi:] ヴィー	Ww [dʌblju:] ダブルユー	Xx [eks] エクス
Yy [wei] ウェイ	Zz [zi:] ズィー		